




eClass Parent App

手機應用程式 家長使用手冊 (EJ 小學版適用)

什麼是 eClass Parent App?

eClass Parent App 是一個手機應用程式，能夠讓學校很容易和迅速把相關資料傳遞給家長。家長亦可以利用這程式簡單容易地了解子女和學校最新消息。

- 為何使用eClass Parent App?
 - ✓ 方便
 - ✓ 簡單
 - ✓ 直接
 - ✓ 即時
 - ✓ 容易管理和使用



eClass Parent App 功能



即時訊息
Push Notification



體溫紀錄
Body
Temperature
Record



課外活動
eEnrolment



學校宣佈
School News



校曆表
School Calendar



電郵
iMail



電子通告
eNotice



家課表
eHomework



網上學習表
eLearning Timetable



考勤紀錄
eAttendance



繳費紀錄
ePayment



小組訊息
Group Message



請假
Apply Leave

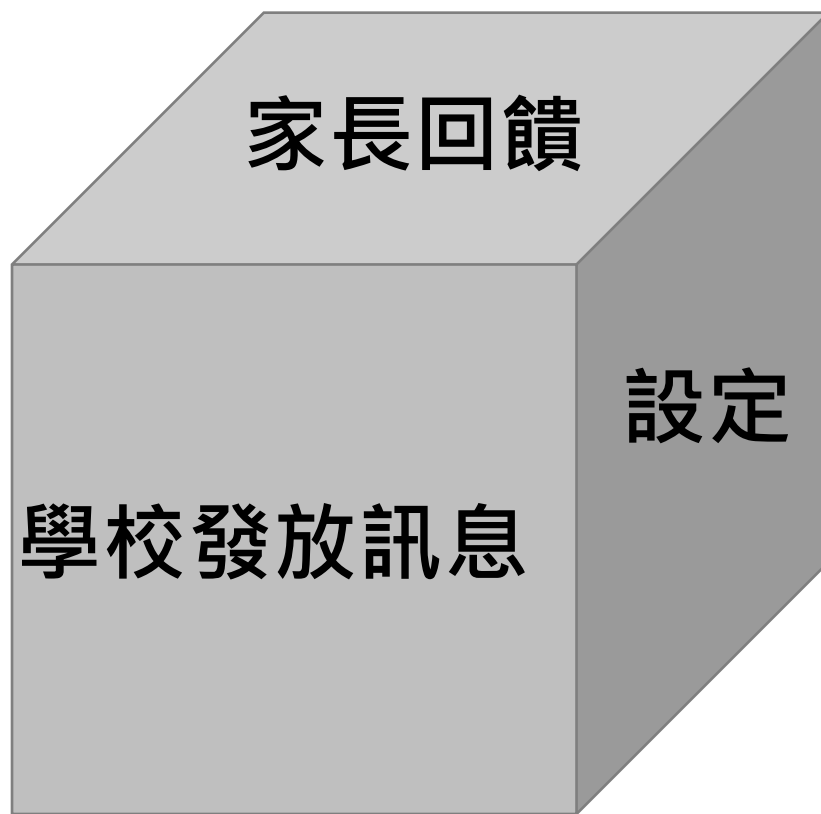


數碼頻道
Digital Channel



學校資訊
School Information

eClass Parent App分為三大層面



培訓內容

安裝部份

- Android
- iOS
- Huawei

設定部份

- 權限設定
- 可用功能設定
- 學校校徽及背景圖片
- 登入狀況
- 進階設定

管理部份

- 即時訊息
- 學校宣佈
- 電子通告
- 校曆表
- 家課表
- 學生相片
- 考勤紀錄
- 請假
- 體溫紀錄
- 繳費紀錄
- 數碼頻道
- 課外活動
- 學習檔案
- 電郵
- 小組訊息
- 學校資訊



安裝篇 



安裝部份 (Android)



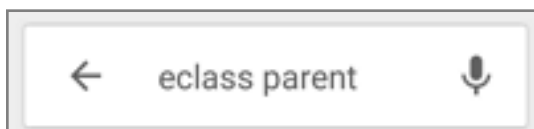
到Play Store



搜尋「eClass
Parent App」



安裝eClass
Parent App



安裝



安裝部份 (iOS)



到App Store



搜尋「eClass
Parent App」



安裝eClass
Parent App



eclass parent app

取得



eClass Parent App

教育
★★★★☆ 101

取得



安裝部份 (HUAWEI)



到HUAWEI
AppGallery



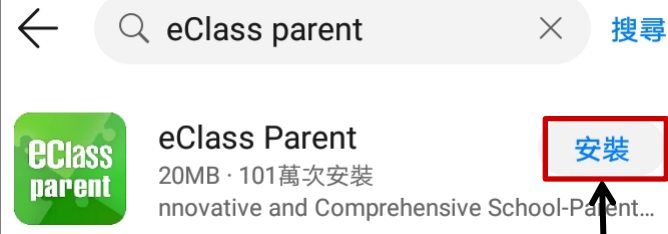
搜尋「eClass
Parent App」



安裝eClass
Parent App




🔍 eClass parent × 搜尋



安裝



家長手機登入



輸入學校名稱

輸入家長戶口名稱

輸入戶口密碼

按 [新增帳戶]



安裝部份

請定期更新Apps

iOS的客戶

需要依據App Store中的相容性指引方可下載

* 若 Android 手機不能於 Google Play 安裝
可到以下網址安裝APK

<https://www.eclass.com.hk/apk/>

*** 不同牌子 / 平台 / 版本的流動裝置或會有不同的設定方法。 ***



管理篇



即時訊息 (Push Message)



Android

iOS

即時訊息
推播通知
手機效果

eClass Parent | 1 條新信息 | 13:58

To: 鍾小澂

3/4家長日時間: 你好家長, 請於9:15a.m.來到2A課室。



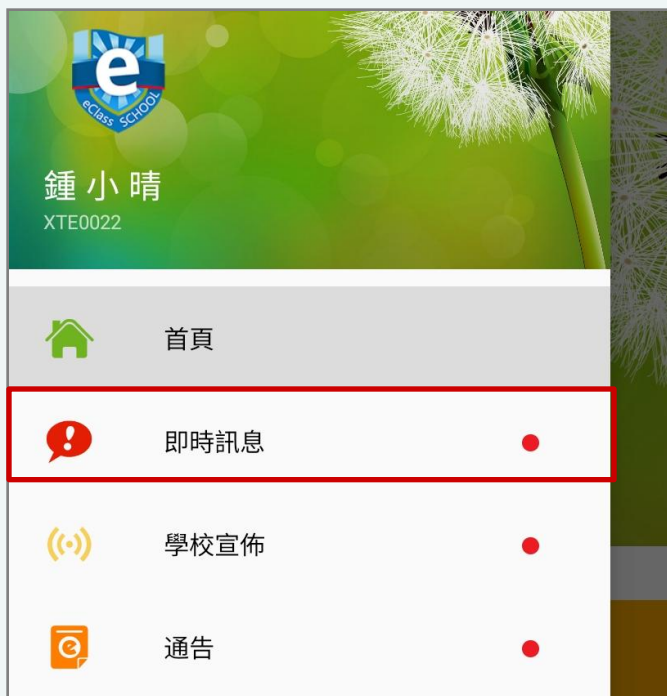
ECLASS PARENT

now

3/4家長日時間

你好家長, 請於9:00a.m.來到2A課室。

即時訊息
手機檢視
(可檢視過
去已閱的
即時訊息)



即時訊息 (Push Message)



Android

iOS

即時訊息
推播通知
手機效果

 eClass Parent | 1 條新信息 | 13:58

To: 鍾小澍

3/4家長日時間: 你好家長, 請於9:15a.m.來到2A課室。



ECLASS PARENT

now

3/4家長日時間

你好家長, 請於9:00a.m.來到2A課室。

即時訊息
手機檢視
(可檢視過
去已閱的
即時訊息)

即時訊息



鍾小澍

2A

3/4家長日時間

你好家長, 請於9:15a.m.來到2A課室。

今天 01:58:02 下午

缺席提示 Absent Alert

貴子弟鍾小澍於2018-05-18缺席。
Please be informed that your child 鍾小澍
was absent from school on 2018-05-18.

2018年5月18日 04:10:10 下午

即時訊息



尹小琪

2A

01/06/2021 家長日時間

你好家長, 請於9:00a.m.來到2A課室。

2021-05-20 12:11:24

電子通告 (eNotice)



Android

iOS

即時訊息
推播通知
手機效果

eClass Parent | 3 條新信息 | 17:44 ✓

To: 鍾小澍

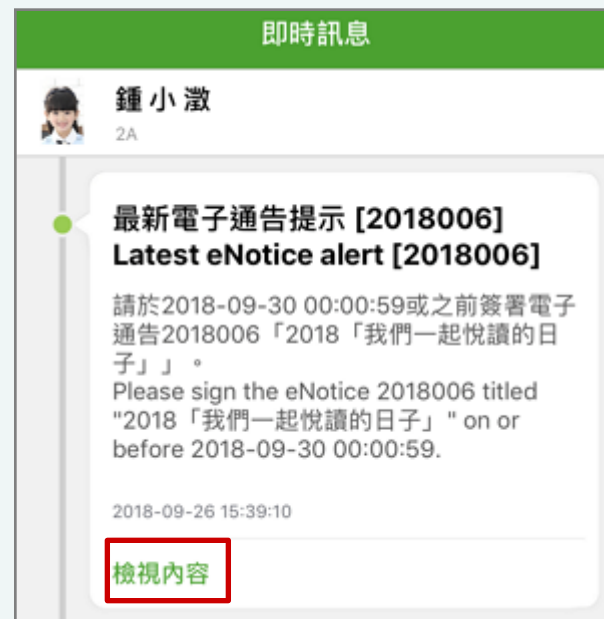
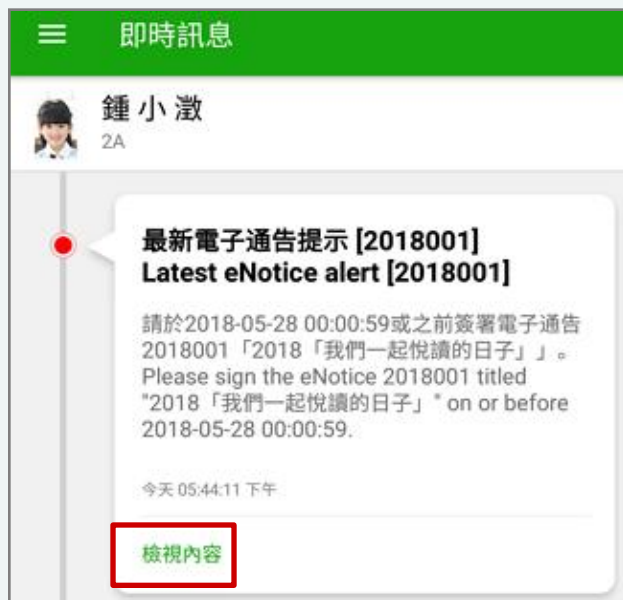
請於2018-05-28 00:00:59或之前簽署電子通告2018001「2018「...

ECLASS PARENT now

最新電子通告提示 [2018006]
Latest eNotice alert [2018006]
請於2018-09-30 00:00:59或之前簽署電子通告
2018006「2018「我們一起悅讀的日子」」。
Please sign the eNotice 2018006 titled
"2018「我們一起悅讀的日子」" on or before 2...

即時訊息
手機檢視
(可檢視過
去已閱的
即時訊息)

按 [檢視內
容] 直接檢
視此通告。



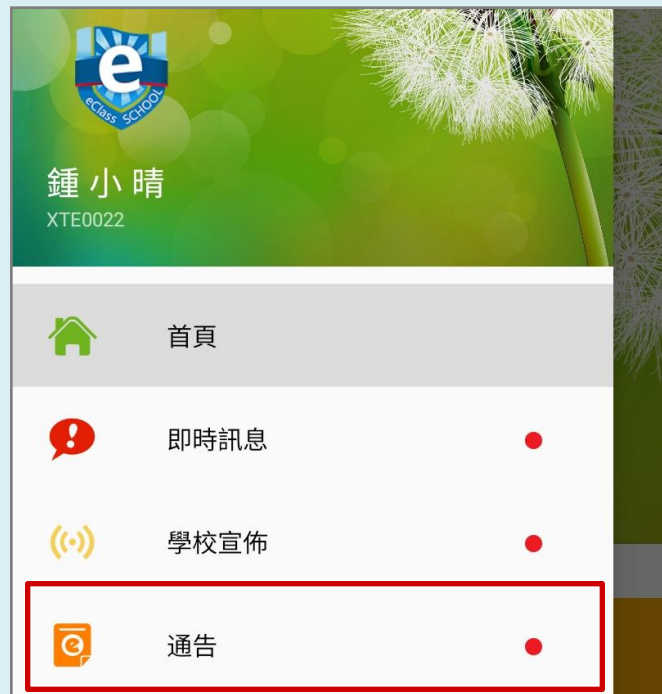
電子通告 (eNotice)



Android

iOS

1. 選擇 [通告]。



電子通告 (eNotice)



Android



iOS



2. 瀏覽學校之電子通告。

電子通告 (eNotice)



Android

iOS

3. 點選個別的電子通告，瀏覽詳情通告內容。

← 通告

2018001
2018「我們一起悅讀的日子」 未簽

🕒 簽署限期: 2018-05-28 00:00:59

2018「我們一起悅讀的日子」活動
為鼓勵學生多閱讀，並培養學生的寫作興趣，本校邀請 貴子弟參與 2018「我們一起悅讀的日子」活動。
是項活動由香港教育工作者聯會、亞洲週刊及香港中華出入口商會舉辦。屆時，學生除可得 150 元贊助費於是次書展中購買喜愛的圖書外，亦可參加由兩岸三地作家分享閱讀及寫作心得的座談會，並會獲作家即場指導作文，有關作品更有機會集結成書。

茲將活動詳情臚列如下：
日期：二零一八年七月二十日(星期五)
時間：9:00a.m. – 5:00p.m.
地點：香港會議展覽中心會議室 N20

大會將安排旅遊巴接送學生前往會場及提供午膳，詳情稍後公佈。請家長簽覆回條。如有查詢，請致電 39133222查詢。

➕ 其他資料

← 通告

2018006
2018「我們一起悅讀的日子」 未簽

🕒 簽署限期: 2018-09-28 00:00:59

2018「我們一起悅讀的日子」活動
為鼓勵學生多閱讀，並培養學生的寫作興趣，本校邀請 貴子弟參與 2018「我們一起悅讀的日子」活動。
是項活動由香港教育工作者聯會、亞洲週刊及香港中華出入口商會舉辦。屆時，學生除可得 150 元贊助費於是次書展中購買喜愛的圖書外，亦可參加由兩岸三地作家分享閱讀及寫作心得的座談會，並會獲作家即場指導作文，有關作品更有機會集結成書。

茲將活動詳情臚列如下：
日期：二零一八年七月二十日(星期五)
時間：9:00a.m. – 5:00p.m.
地點：香港會議展覽中心會議室 N20

大會將安排旅遊巴接送學生前往會場及提供午膳，詳情稍後公佈。請家長簽覆回條。如有查詢，請致電 **39133222**查詢。

首頁 即時訊息 學校宣佈 通告 更多

電子通告 (eNotice)



Android

iOS

4. 簽署回條。

← 通告

回條

本人已知悉 2018「我們一起悅讀的日子」活動通告內容

*同意敝子女參加是次活動

☐ 同意

☐ 不同意

*敝子弟參加2018「我們一起悅讀的日子」活動。本人明白學生的作文若於日後被挑選匯編成書及出版，其版權將歸主辦機構所擁有。

☐ 同意

☐ 不同意

* 請填妥以上回條，再按簽署。

密碼

簽署

← 通告

同意

☐ 不同意

*敝子弟參加2018「我們一起悅讀的日子」活動。本人明白學生的作文若於日後被挑選匯編成書及出版，其版權將歸主辦機構所擁有。

☒ 同意

☐ 不同意

* 請填妥以上回條，再按簽署。

密碼

簽署

首頁 即時訊息 學校宣佈 通告 更多

電子通告 (eNotice)



Android

iOS

即時訊息推
播通知手機
效果

eClass Parent | 1 條新信息 | 10:20

To: 鍾小澍

簽署電子通告確認通知 [2018001] eNotice Signed Alert [201800...



eClass

已收到閣下於 2018-09-26 15:42:51 簽署的電子通告2018006「2018「我們一起悅讀的日子」」。

Please note that the eNotice 2018006 titled "2018「我們一起悅讀的日子」" signed at 2018-09-26 15:42:51 has been received.

即時訊息
手機檢視
(可檢視過
去已閱的即
時訊息)

通告成功簽
署後會收到
簽署確認通
知。

即時訊息



鍾小澍

2A

簽署電子通告確認通知 [2018001] eNotice Signed Alert [2018001]

已收到閣下於 2018-05-25 10:20:17 簽署的電子通告2018001「2018「我們一起悅讀的日子」」。

Please note that the eNotice 2018001 titled "2018「我們一起悅讀的日子」" signed at 2018-05-25 10:20:17 has been received.

今天 10:20:19 上午

即時訊息



鍾小澍

2A

簽署電子通告確認通知 [2018006] eNotice Signed Alert [2018006]

已收到閣下於 2018-09-26 15:42:51 簽署的電子通告2018006「2018「我們一起悅讀的日子」」。

Please note that the eNotice 2018006 titled "2018「我們一起悅讀的日子」" signed at 2018-09-26 15:42:51 has been received.

2018-09-26 15:42:51

電子通告 (eNotice)



Android

iOS

即時訊息
推播通知
手機效果

eClass Parent | 1 條新信息 | 10:50

To: 鍾小澈

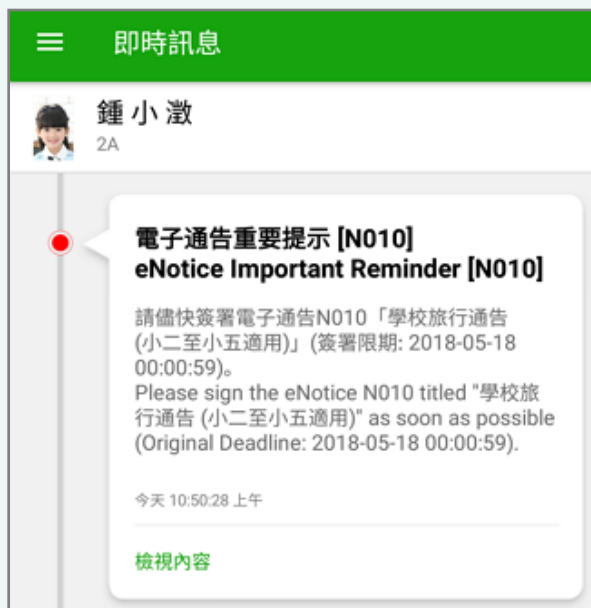
電子通告重要提示 [N010] eNotice Important Reminder [N010]:...

ECLASS PARENT now

電子通告重要提示 [20180921]
eNotice Important Reminder [20180921]
請儘快簽署電子通告20180921「訂冬季校禮範本」(簽署限期: 2018-09-23 00:00:59)。
Please sign the eNotice 20180921 titled "訂冬季校禮範本" as soon as possible (Original Deadli...

即時訊息
手機檢視
(可檢視過
去已閱的
即時訊息)

未簽通告
的家長會
收到電子
通告重要
提示。



電子通告 (eNotice)



Android

iOS

即時訊息
推播通知
手機效果

eClass Parent 2 條新信息 11:00 ✓

To: 許柏藍

貴子弟所需簽署電子通告已到期，請今天內簽署。如你已簽署有關..

ECLASS PARENT

現在

電子通告到期通知 eNotice(s) due date reminder
貴子弟所需簽署電子通告已到期，請今天內簽署。如
你已簽署有關通告，請無需理會此通知。

即時訊息
手機檢視
(可檢視過
去已閱的
即時訊息)

即時訊息



許柏藍
6A

電子通告到期通知 eNotice(s) due date reminder

貴子弟所需簽署電子通告已到期，請今天內簽署。如你已簽署有關通告，請無需理會此通知。

The following eNotice(s) which you have not signed will be due today. Please sign it/them today. Please ignore this notice if you have already signed.

親子活動 (海洋公園教育計劃) (2019-10-23 23:00:59)

今天 11:00:55 上午

[檢視內容](#)

即時訊息



許柏藍
6A

電子通告到期通知 eNotice(s) due date reminder

貴子弟所需簽署電子通告已到期，請今天內簽署。如你已簽署有關通告，請無需理會此通知。

The following eNotice(s) which you have not signed will be due today. Please sign it/them today. Please ignore this notice if you have already signed.

關於家長會事宜 (2019-10-10 00:00:59)

2019-10-10 15:00:00

[檢視內容](#)

校曆表(School Calendar)



Android

iOS

1. 選擇 [校曆表]。



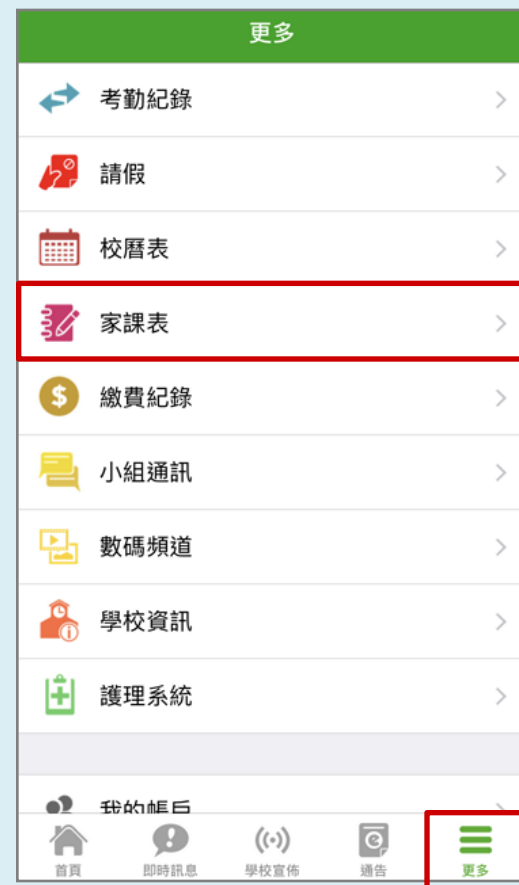
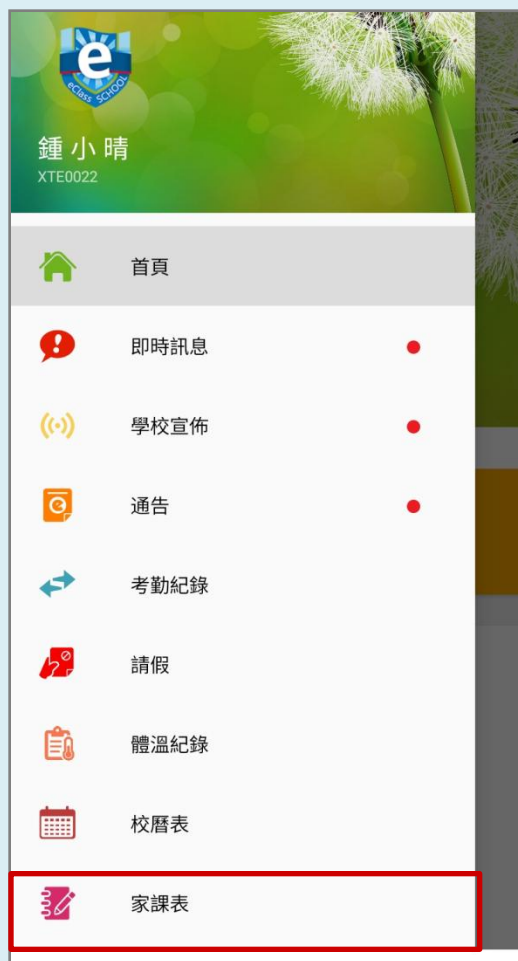
家課表(eHomework)



Android

iOS

1. 選擇 [家課表]。



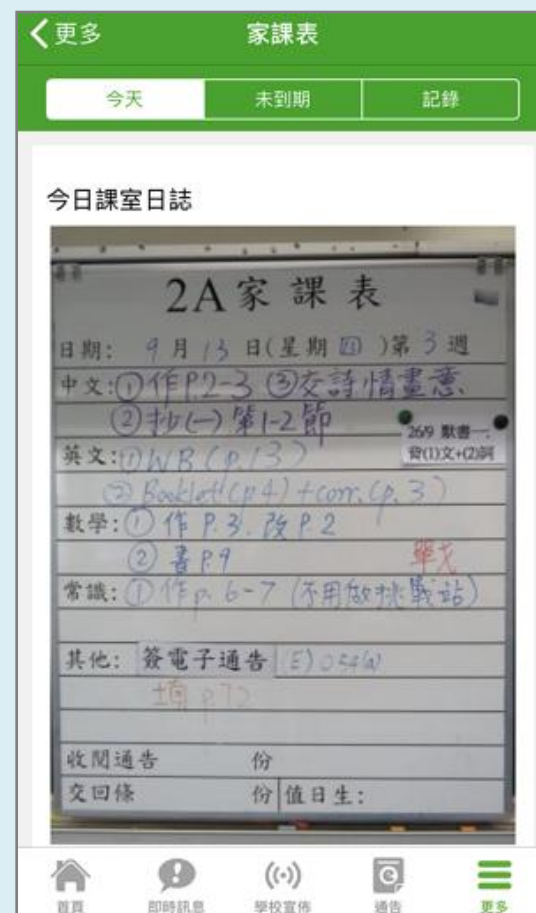
家課表(eHomework)



Android

iOS

2. 瀏覽家課表。



學生相片(Official Photo)



C. 於手機檢視學生相片

Android

iOS

1. 在家長 eClass Parent App 首頁呈現學生相片





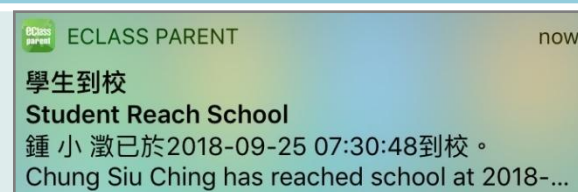
考勤紀錄(學生)(eAttendance)



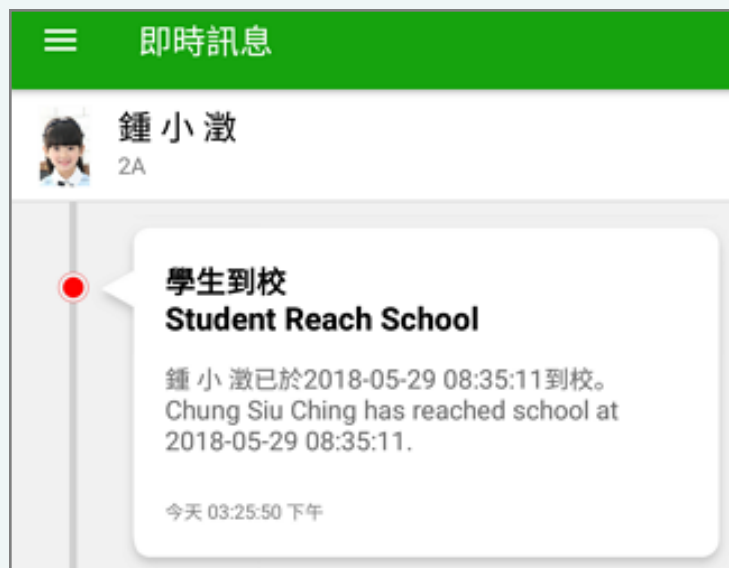
Android

iOS

即時訊息
推播通知
手機效果



即時訊息
手機檢視
(可檢視過
去已閱的
即時訊息)



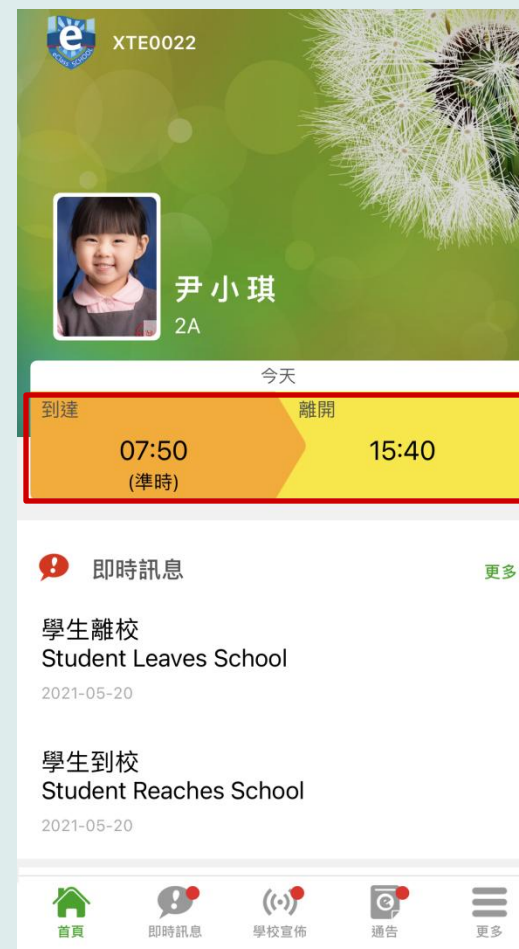
考勤紀錄(學生)(eAttendance)



Android

iOS

1. 首頁檢視當日的考勤紀錄。



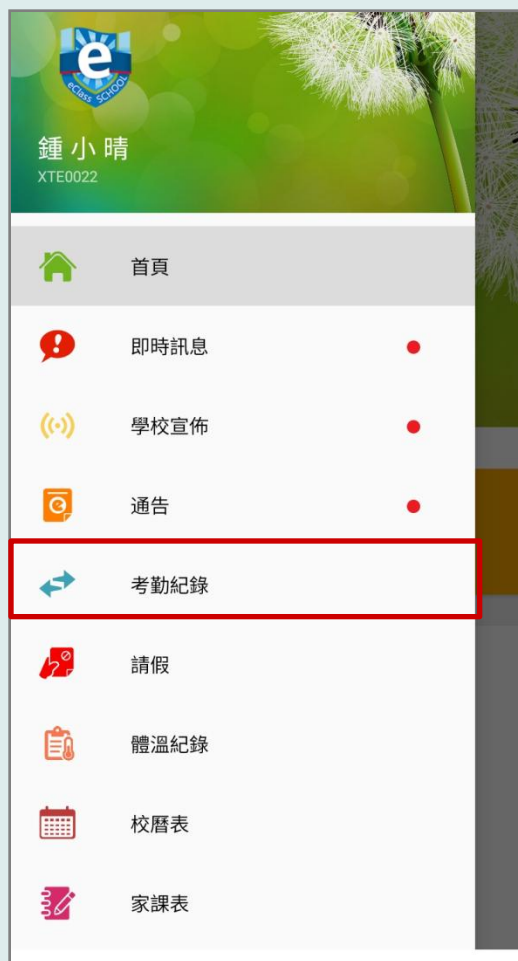
考勤紀錄(學生)(eAttendance)



Android

iOS

2. 選擇 [考勤紀錄]。



考勤紀錄(學生)(eAttendance)



Android

iOS

3. 檢視詳細考勤紀錄。

考勤紀錄			
3/2018		4/2018	5/2018
總上課日數 8		遲到 3	外出 0
		早退 2	缺席 2.5
日期	出入時間	狀態	遲到分鐘
30	上午 07:58:12 下午 ---		
27	上午 07:50:12 下午 16:25:28		
26	上午 Sick 下午 -		
25	上午 09:30:00 下午 16:25:28		75分鐘
19	上午 07:58:52 下午 -		

考勤紀錄			
< 更多		今日	
4/2018			
總上課日數 8		遲到 3	外出 0
		早退 2	缺席 2
日期	出入時間	狀態	遲到分鐘
30	上午 07:58:52 下午 14:50:12		
27	上午 07:50:12 下午 16:25:28		
26	上午 Sick 下午 ---		
25	上午 -- 下午 16:25:28		0分鐘

考勤紀錄(學生)(eAttendance)



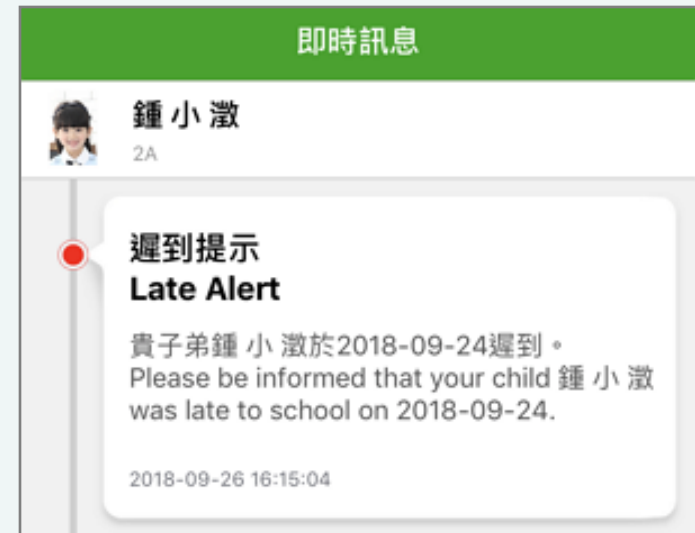
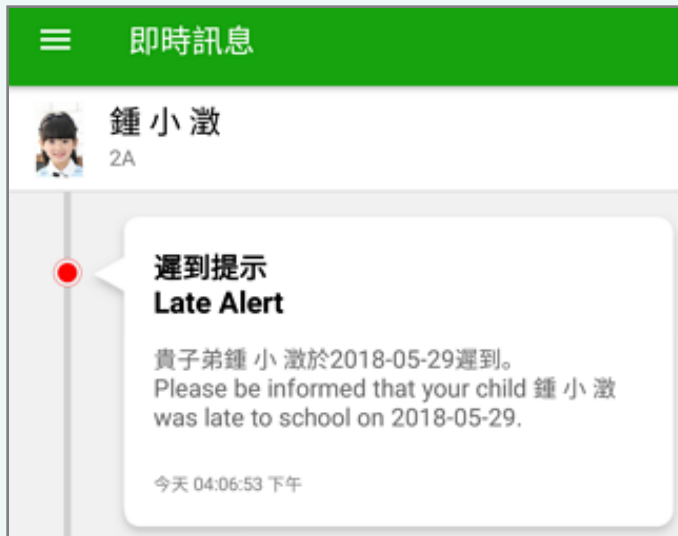
Android

iOS

即時訊息
推播通知
手機效果



即時訊息
手機檢視
(可檢視過
去已閱的
即時訊息)



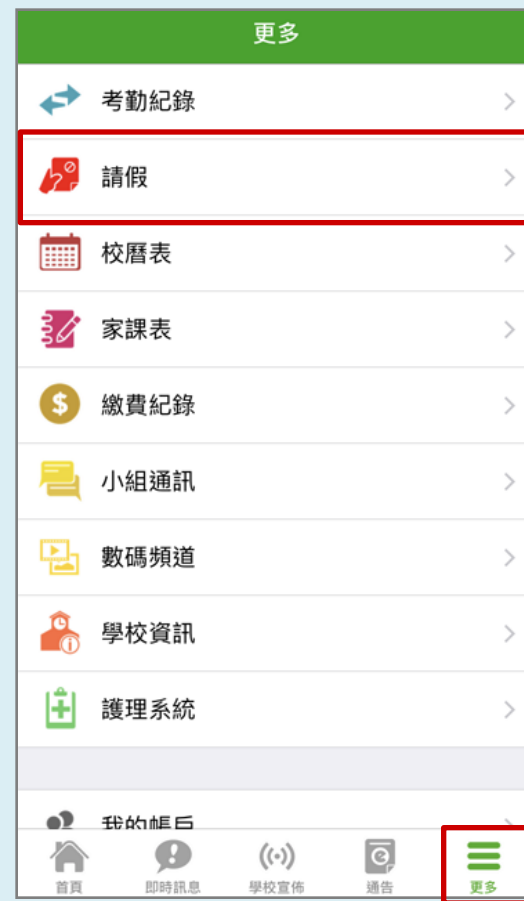
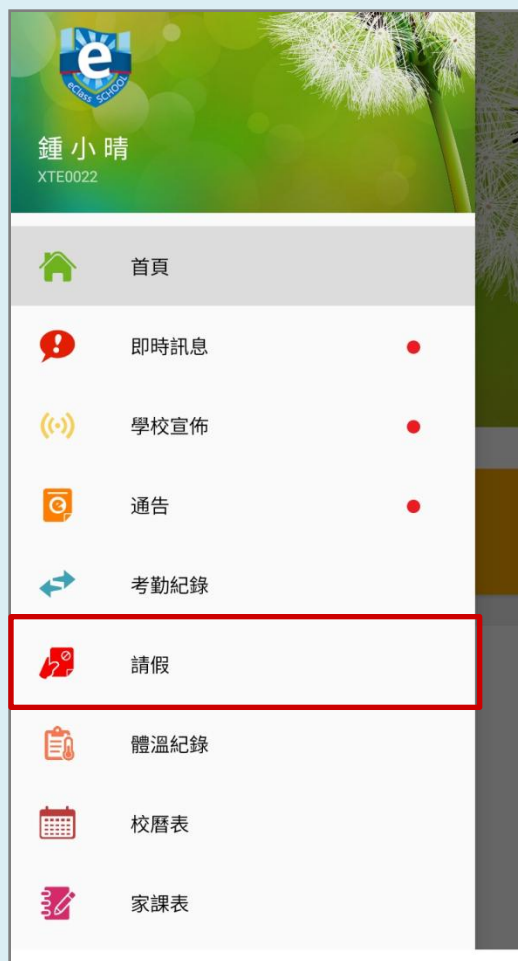
請假(家長手機申請)



Android

iOS

1. 選擇 [請假]。



請假(家長手機申請)



Android

iOS

2. 按 **+** 新增請假紀錄。

請假 **+**

2018-03-27 (二)
繼續肚痛
已提交

✓ 已接納
✓ 已批核

2018-03-26 (一)
肚痛
提交文件
已過期 38 日

✓ 已接納

2018-02-23 (五)
sick
已提交

✓ 已接納
✗ 需重交文件

< 更多 請假 **+**

2018-03-27 (週二)
繼續肚痛
已提交

✓ 已接納
✓ 已批核

2018-03-26 (週一)
肚痛
提交文件
已過期 94 日

✓ 已接納

2018-02-23 (週五)
sick
提交文件
已過期 125 日

✓ 已接納
✗ 文件被拒絕

請假(家長手機申請)



Android

iOS

3. 選擇請假日期，輸入原因，及上載證明文件(如有)後，按 [呈送]。

遞交申請

 **鍾小澈**
2A

由	2018年5月30日 (週三)	▼	全日	▼
至	2018年5月30日 (週三)	▼	全日	▼
日數	上午 1 日			
下午				
發燒				
+ 證明文件				
取消		呈送		

取消 請假 呈送

 **鍾小澈**
2A

由	2018年9月27日 (週四)	全日	
至	2018年9月27日 (週四)	全日	
25	July	2016	
26	August	2017	
27	September	2018	全日
28	October	2019	上午
29	November	2020	下午
日數	1 日		
覆診			
+ 已達文件上限			

請假(家長手機申請)



Android

iOS

即時訊息
推播通知
手機效果

 eClass Parent | 2 條新信息 | 11:15 ✓

To: 鍾小澍

已收到閣下於 2018-05-30 11:15 提交 貴子弟 鍾小澍 (2A-06)...



eClass

請假

已收到閣下於 2018-09-26 16:18 提交 貴子弟 鍾小澍 (2A-06) 的請假申請。

Please note that the leave application for your child Chung Siu Ching (2A-06) submitted at 2018-09-26 16:18 has been received.

即時訊息
手機檢視
(可檢視過
去已閱的
即時訊息)



即時訊息



鍾小澍

2A

請假申請確認通知

Leave Application Alert

已收到閣下於 2018-05-30 11:15 提交 貴子弟 鍾小澍 (2A-06) 的請假申請。

Please note that the leave application for your child Chung Siu Ching (2A-06) submitted at 2018-05-30 11:15 has been received.

今天 11:15:49 上午

即時訊息



鍾小澍

2A

請假申請確認通知

Leave Application Alert

已收到閣下於 2018-09-26 16:18 提交 貴子弟 鍾小澍 (2A-06) 的請假申請。

Please note that the leave application for your child Chung Siu Ching (2A-06) submitted at 2018-09-26 16:18 has been received.

2018-09-26 16:18:58

請假(家長手機申請)



Android


iOS

即時訊息
推播通知
手機效果

 eClass Parent | 1 條新信息 | 12:10


To: 鍾小澍


接納請假申請通知 Leave Application Accepted Alert: 校方已接...

 eClass 請假 十
校方已接納閣下於 2018-09-26 16:18 提交 貴
子弟 鍾小澍 (2A-06) 的請假申請。
Please note that the leave application for your
child Chung Siu Ching (2A-06) submitted at
2018-09-26 16:18 has been accepted. 已提交

即時訊息
手機檢視
(可檢視過
去已閱的
即時訊息)

三 即時訊息


 鍾小澍
2A


 **接納請假申請通知**
Leave Application Accepted Alert

校方已接納閣下於 2018-05-30 11:15 提交
貴子弟 鍾小澍 (2A-06) 的請假申請。
Please note that the leave application
for your child Chung Siu Ching (2A-06)
submitted at 2018-05-30 11:15 has been
accepted.

今天 12:10:03 下午

即時訊息

 鍾小澍
2A

 **接納請假申請通知**
Leave Application Accepted Alert

校方已接納閣下於 2018-09-26 16:18 提交
貴子弟 鍾小澍 (2A-06) 的請假申請。
Please note that the leave application for
your child Chung Siu Ching (2A-06)
submitted at 2018-09-26 16:18 has been
accepted.

2018-09-26 16:19:49

請假(家長手機申請)



A. 請假申請管理

	Android	iOS
待批核的請假申請		
已批核的請假申請		

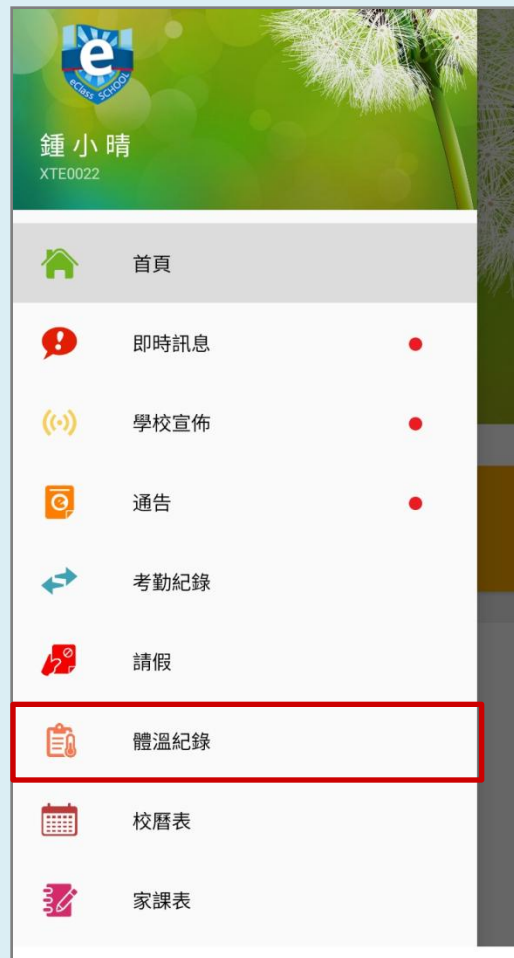
體溫紀錄(Body Temperature Record)



Android

iOS

1. 選擇 [體溫紀錄]。



體溫紀錄(Body Temperature Record)



Android

iOS

2. 按 **+** 新增體溫紀錄。





Android

iOS

3. 選擇記錄時間並輸入體溫，然後按[呈送]。

* 只可新增當日體溫。

體溫紀錄

鍾小澈
6A

日期2021年3月8日 (周)

記錄時間14:28

體溫36.5 °C

日期2021年3月8日 (周)

記錄時間14:28

體溫36.5 °C

14:28

00 13

23 11

22 10

21 9

20 8

19 7

18 6

17 5

16 4

15 3

14 2

13 1

12

完成

取消

呈送

取消

體溫紀錄

呈送

黎小慧
6A

日期2021年 3月3日 (週三)

記錄時間7:15

5 13

6 14

7 15

8 16

9 17

體溫36.5°C

體溫紀錄(Body Temperature Record)



Android

iOS

4. 確定呈送紀錄。

體溫紀錄

 **鍾小澍**
6A

日期 2021年3月8日 (周一)

記錄時間 14:28

體溫 36.5 °C

確定要呈交此紀錄嗎？

取消 呈交

取消 體溫紀錄 呈送

 **黎小慧**
6A

日期 2021年3月3日 (週三)

記錄時間 7:15

5 13
6 14
7 15
8 16

注意
確定要呈送此紀錄嗎？

體溫 6.5°C

取消 確定



Android

iOS

5. 紀錄呈送成功。

體溫紀錄



鍾小澂

6A

日期

2021年3月8日 (周一)

記錄時間

14:28

體溫

36.5 °C

呈交成功

紀錄已成功遞交

確定

取消

體溫紀錄

呈送



黎小慧

6A

日期

2021年3月3日 (週三)

記錄時間

7:15

5

13

6

14

7

15

8

16

呈送成功

紀錄已成功遞交。

確定

體溫

36.5°C

體溫紀錄(Body Temperature Record)



Android

iOS

6. 紀錄已新增。

家長可進入 [體溫紀錄] 查看紀錄。

體溫紀錄	
2021-03-08 (一) 16:49	36.5°C

體溫紀錄	
2021-03-03 (週三) 7:15	36.5°C

繳費紀錄(ePayment)



C. 於手機檢視繳費紀錄

1. 選擇 [繳費紀錄]。

Android



iOS



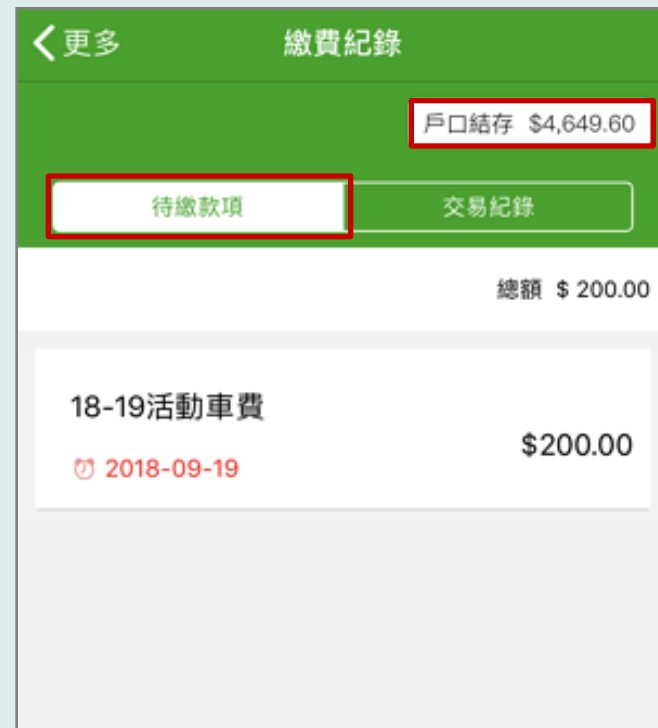
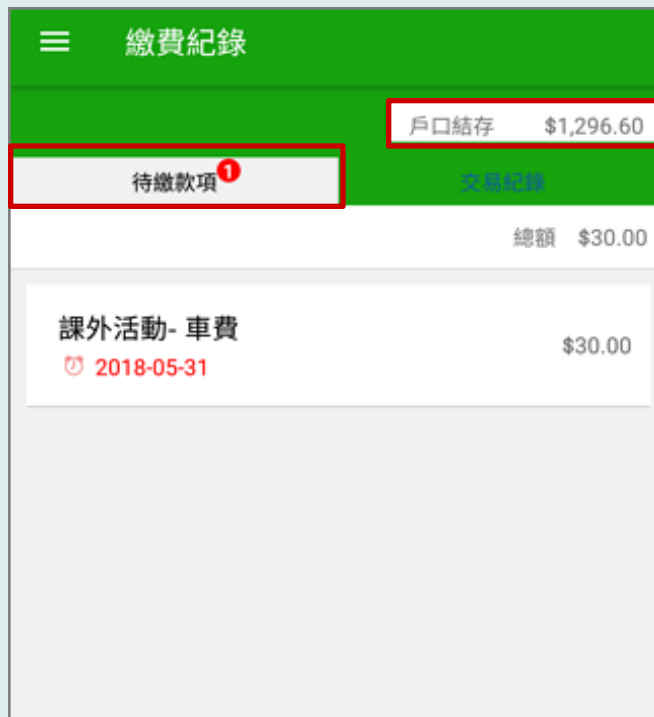
繳費紀錄(ePayment)



Android

iOS

2. 家長可查閱最新的結存和需繳交款項。



繳費紀錄(ePayment)



Android

iOS

3. 家長可檢視所有交易紀錄。

繳費紀錄		
戶口結存		\$1,296.60
待繳款項	1	交易紀錄
2018-05-10	購買中文字典 - 購買中文字典	
繳費	\$100.00	\$1296.60
2018-05-10	2017-18年度捐款	
繳費	\$0.00	\$1396.60
2018-05-10	2018下學期書費	
繳費	\$800.00	\$1396.60
2018-05-10	繳費靈手續費	
繳費靈手續費	\$3.40	\$2196.60
2018-05-10		
增值	\$200.00	\$2200.00

繳費紀錄		
戶口結存		\$4,449.60
待繳款項		交易紀錄
2018-09-04	取消 18-19課外活動	
取消繳費	\$250.00	\$5181.80
2018-09-04	18-19課外活動	
繳費	\$250.00	\$4931.80
2018-09-04	繳費靈手續費	
繳費靈手續費	\$2.20	\$5181.80
2018-09-04		
增值	\$900.00	\$5184.00

數碼頻道 (Digital Channel)



Android

iOS

1. 選擇 [數碼頻道]。



數碼頻道 (Digital Channel)



2. 數碼頻道分為 [精華特輯]、[相簿] 和 [我的最愛]。

Android



iOS

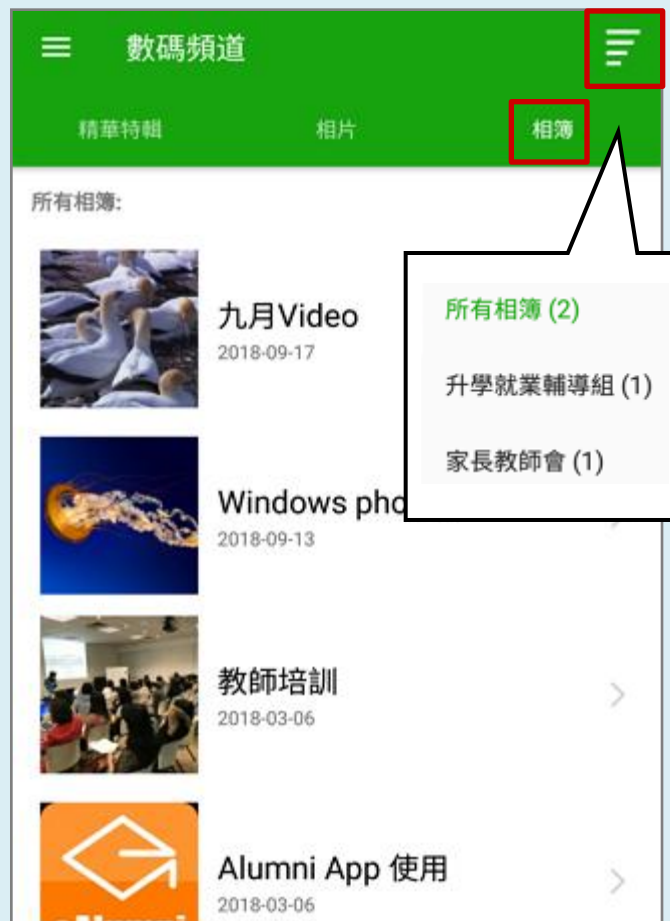


數碼頻道 (Digital Channel)



3. 按 [相簿] 上方的功能鍵，可以檢視所有類別的相簿。

Android



iOS



數碼頻道 (Digital Channel)



- 按入個別類別，再進入個別相簿去點看相片及影片。
- 瀏覽者可以把媒體加入我的最愛、留言、下載和查看媒體資訊。

Android



iOS



課外活動(eEnrolment)



活動報名

Android

iOS

1. 選擇 [課外活動]。



課外活動(eEnrolment)



2. 按 [查看報名須知及開始申請] 申請學會活動。

Android

iOS

課外活動(eEnrolment)



Android

iOS

3. 檢視學會。




課外活動(eEnrolment)



Android

iOS

4. 按 ，根據 [類別] 或 [日子] 篩選活動。

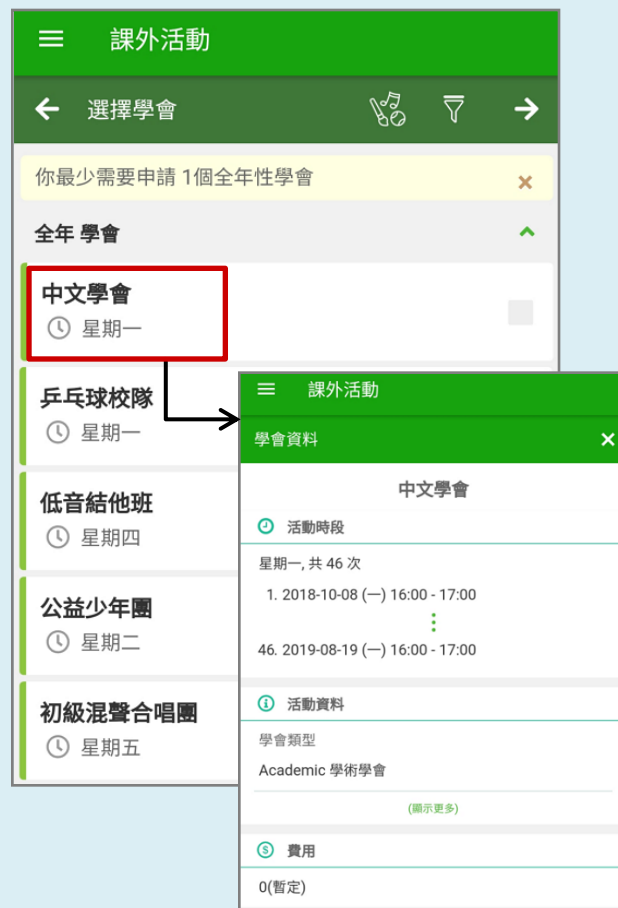


課外活動(eEnrolment)



5. 點選學會名字，檢視學會活動資料。

Android




iOS



課外活動(eEnrolment)



6. 揀選學會後，
按  。

Android



iOS



課外活動(eEnrolment)



Android

iOS

7. 確定所選學會，按
[呈送]。



課外活動(eEnrolment)



Android

iOS

8. 編輯所選學會之優先次序，按 ➡ 下一步。

⬆️⬆️ : 上下移動次序
🗑️ : 刪除學會




課外活動(eEnrolment)



Android

iOS

9. 家長可輸入希望最多參加的學會數目，輸入後，按  確認。



The Android app interface shows the '課外活動' (Extracurricular Activities) screen. At the top, there is a green header with a back arrow and the text '更多 課外活動'. Below this is a dark green bar with a back arrow and the text '編輯最多學會數目'. A red box highlights a green checkmark icon in the top right corner of this bar. The main content area displays the message '你已完成學會申請。' (You have completed the club application.) followed by '你共提出了 3 項學會申請。' (You have submitted 3 club applications.). Below this, it asks '你希望最多參加的學會數目：' (How many clubs do you want to join at most?). A red box highlights a numeric input field containing the number '2', with green minus and plus buttons on either side.



The iOS app interface shows the '課外活動' (Extracurricular Activities) screen. At the top, there is a green header with a back arrow and the text '更多 課外活動'. Below this is a dark green bar with a back arrow and the text '編輯最多學會數目'. A red box highlights a green checkmark icon in the top right corner of this bar. The main content area displays the message '你已完成學會申請。' (You have completed the club application.) followed by '你共提出了 3 項學會申請。' (You have submitted 3 club applications.). Below this, it asks '你希望最多參加的學會數目：' (How many clubs do you want to join at most?). A red box highlights a numeric input field containing the number '2', with green minus and plus buttons on either side. At the bottom, there is a navigation bar with icons for '首頁' (Home), '即時訊息' (Instant Messages), '學校宣佈' (School Announcements), '通告' (Notices), and a '更多' (More) menu icon.

課外活動(eEnrolment)



10. 等待學會申請批核，批核結果將於指定日子公佈，公佈結果前可以修改學會申請。

Android

課外活動

學會

申請中 (待批)

- 1 中文學會
- 2 低音結他班
- 3 初級混聲合唱團

批核結果將於2018-10-01公佈

編輯學會申請

編輯優先次序

iOS

< 更多 課外活動

學會

申請中 (待批)

- 1 中文學會 全年
- 2 低音結他班 全年
- 3 初級混聲合唱團 全年

批核結果將於2018-10-24公佈

編輯學會申請

編輯優先次序

首頁 即時訊息 學校宣佈 通告 更多

課外活動(eEnrolment)



公佈活動結果

Android

iOS

1. 選擇 [課外活動]。



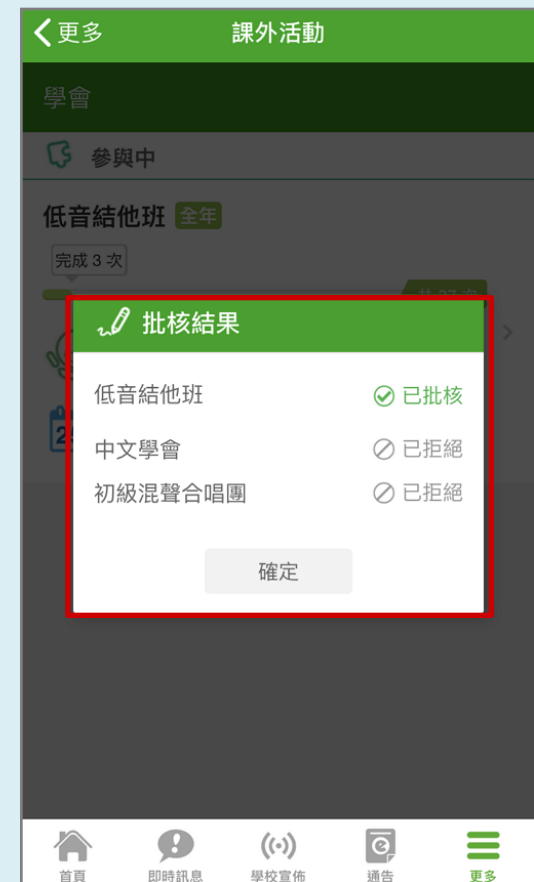
課外活動(eEnrolment)



Android

iOS

2. 家長登入課外活動模組，便得知學會申請批核結果，按[確定]。



課外活動(eEnrolment)



Android

iOS

3. 家長可查閱所有
[參與中] 的學會活
動。

課外活動

學會

參與中

低音結他班 全年

完成 3 次

共 37 次

出席率 100.00 %

出席時數 3 小時

25 下一次活動
後天 (星期四) 16:00 - 17:00

< 更多 課外活動

學會

參與中

低音結他班 全年

完成 3 次

共 37 次

出席率 100.00 %

出席時數 3 小時

25 下一次活動
後天 (星期四) 16:00 - 17:00

首頁 即時訊息 學校宣佈 通告 更多

課外活動(eEnrolment)



Android

iOS

4. 點選學會名字，可檢視參與中的學會活動的參與時間及相關資料。

The screenshot shows the Android app interface for a school activity. At the top, there is a green header with a menu icon and the text "課外活動". Below this is a green bar with a back arrow and the text "學會資料". A white box highlights the "下一次活動" (Next Activity) section, which displays the date and time for the next activity: "後天 (星期四) 2018-10-25 16:00 - 17:00". Below this, the activity name "低音結他班" (Bass Guitar Class) is shown, along with a green button labeled "全年學會" (Full Year School). A progress bar indicates "完成 3 次" (Completed 3 times) out of "共 37 次" (Total 37 times). A red box highlights the "下一次活動" section. Below the progress bar, there is a section for "出席率 (截止 2018-10-23)" (Attendance Rate (截止 2018-10-23)) with a green circular gauge showing "100%". To the right of the gauge, there are statistics: "3 次 準時" (3 times on time), "0 次 遲到" (0 times late), "0 次 豁免" (0 times exempt), and "0 次 缺席" (0 times absent). Below these statistics, it says "出席時數: 3 小時" (Attendance time: 3 hours). At the bottom, there is a red box around the "表現及評語" (Performance and Comments) section, which includes sub-sections for "表現" (Performance), "投入" (Engagement), and "老師評語" (Teacher Comments).

The screenshot shows the iOS app interface for a school activity. At the top, there is a green header with a back arrow and the text "課外活動". Below this is a green bar with a back arrow and the text "學會資料". A white box highlights the "下一次活動" (Next Activity) section, which displays the date and time for the next activity: "後天 (星期四) 2018-10-25 16:00 - 17:00". Below this, the activity name "低音結他班" (Bass Guitar Class) is shown, along with a green button labeled "全年學會" (Full Year School). A progress bar indicates "完成 3 次" (Completed 3 times) out of "共 37 次" (Total 37 times). A red box highlights the "下一次活動" section. Below the progress bar, there is a section for "出席率 (截止 2018-10-23)" (Attendance Rate (截止 2018-10-23)) with a green circular gauge showing "100%". To the right of the gauge, there are statistics: "3 次 準時" (3 times on time), "0 次 遲到" (0 times late), "0 次 豁免" (0 times exempt), and "0 次 缺席" (0 times absent). Below these statistics, it says "出席時數: 3 小時" (Attendance time: 3 hours). At the bottom, there is a red box around the "表現及評語" (Performance and Comments) section, which includes sub-sections for "表現" (Performance), "老師評語" (Teacher Comments), and "投入" (Engagement). The bottom navigation bar includes icons for "首頁" (Home), "即時訊息" (Instant Messages), "學校宣佈" (School Announcements), "通告" (Notices), and "更多" (More).

電郵(iMail)



Android

iOS

1. 選擇 [電郵]。





Android

iOS

閱讀郵件

1. 家長可以按郵件標題閱讀郵件內容。











Android

iOS

閱讀郵件

2. 郵件處理。

：下一封郵件：把郵件移至
其他郵件匣：回覆：全部回覆：轉寄：刪除郵件


電郵(iMail)



Android

iOS

瀏覽不同郵件匣

1. 家長可以按  瀏覽不同郵件匣。




電郵(iMail)

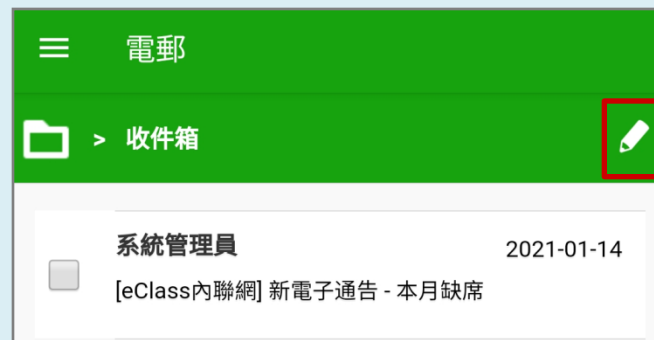


Android

iOS

撰寫郵件

1. 家長可以按  撰寫郵件。




電郵(iMail)

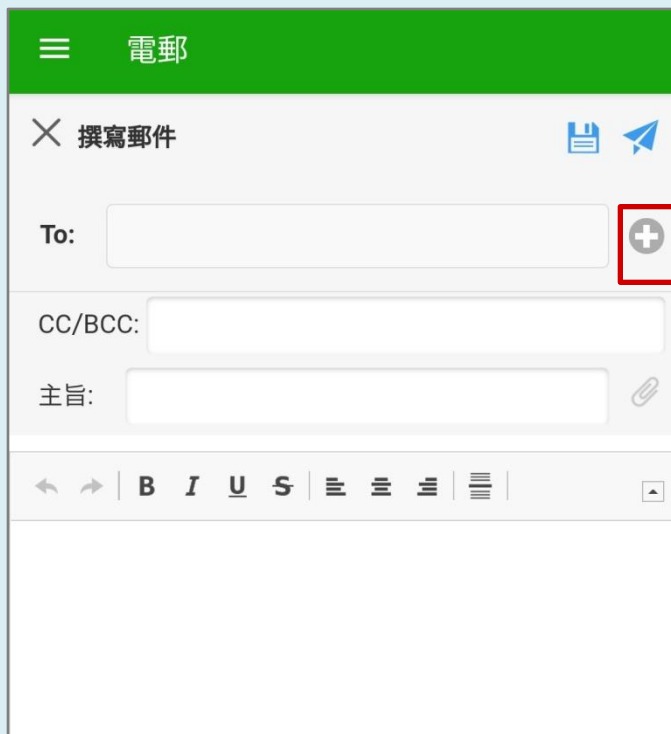


Android

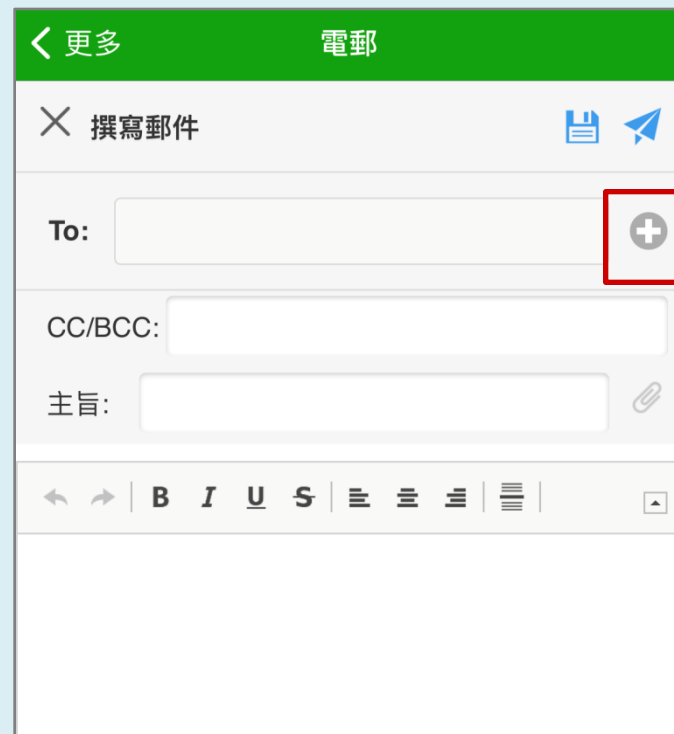
iOS

撰寫郵件

2. 按  新增收件人。



The screenshot shows the Android iMail compose screen. At the top is a green header with a hamburger menu icon and the text "電郵". Below the header is a white bar with a close icon, the text "撰寫郵件", and icons for saving and sending. The main form has three fields: "To:" with a plus icon in a red box, "CC/BCC:", and "主旨:". Below the fields is a toolbar with icons for undo, redo, bold, italic, underline, strikethrough, bulleted list, numbered list, and indent. The bottom is a large white text area for the email body.



The screenshot shows the iOS iMail compose screen. At the top is a green header with a back arrow icon and the text "電郵". Below the header is a white bar with a close icon, the text "撰寫郵件", and icons for saving and sending. The main form has three fields: "To:" with a plus icon in a red box, "CC/BCC:", and "主旨:". Below the fields is a toolbar with icons for undo, redo, bold, italic, underline, strikethrough, bulleted list, numbered list, and indent. The bottom is a large white text area for the email body.

電郵(iMail)



Android

iOS

撰寫郵件

3. 可從內聯網收件組別選取 / 從內聯網收件人選取。按 ➤ 展開清單。

The screenshot shows the Android iMail 'Compose' screen. At the top is a green header with a hamburger menu icon and the text '電郵'. Below the header is a white bar with a close icon, '撰寫郵件', a save icon, and a send icon. The 'To:' field is followed by a dropdown arrow. Below this, two options are listed and highlighted with a red box: '從內聯網收件組別選取' and '從內聯網收件人選取', each with a right-pointing arrow. Below these are fields for 'CC/BCC:', '主旨:', and a rich text editor with icons for undo, redo, bold, italic, underline, strikethrough, bulleted list, numbered list, and link. A large text area is at the bottom.

The screenshot shows the iOS iMail 'Compose' screen. At the top is a green header with a back arrow, '更多', and the text '電郵'. Below the header is a white bar with a close icon, '撰寫郵件', a save icon, and a send icon. The 'To:' field is followed by a dropdown arrow. Below this, two options are listed and highlighted with a red box: '從內聯網收件組別選取' and '從內聯網收件人選取', each with a right-pointing arrow. Below these are fields for 'CC/BCC:', '主旨:', and a rich text editor with icons for undo, redo, bold, italic, underline, strikethrough, bulleted list, numbered list, and link. A large text area is at the bottom.

電郵(iMail)



Android

iOS

撰寫郵件

4. 家長可以發送郵件給老師或子女。

電郵

✕ 撰寫郵件

To:

教師

我的子女

null

CC/BCC:

主旨:

B I U S

< 更多 電郵

✕ 撰寫郵件

To:

教師

我的子女

null

CC/BCC:

主旨:

B I U S



電郵(iMail)



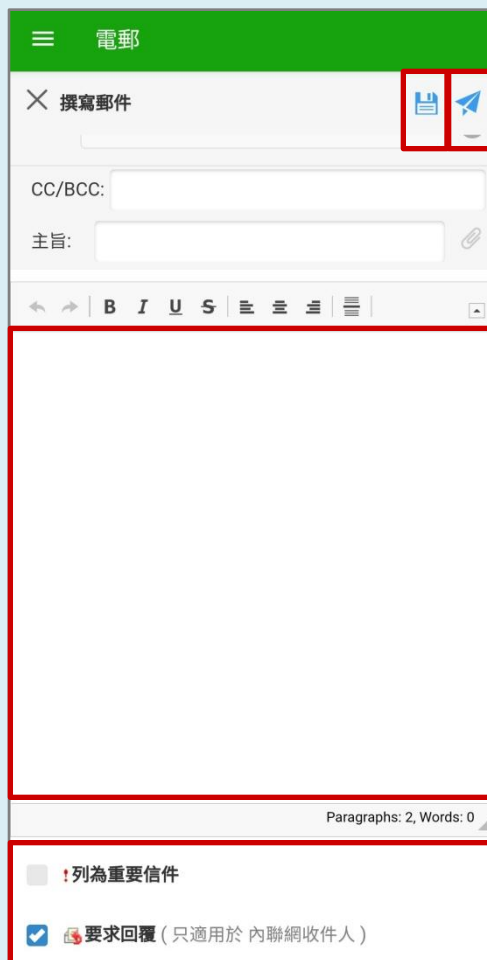
Android

iOS


撰寫郵件

5. 輸入內容，然後按
 儲存或  發送
郵件。

家長亦可按需要選擇
把郵件列為重要信件
或要求收件人回覆。



The Android iMail compose screen shows a green header with a menu icon and the title '電郵'. Below the header is a white bar with 'X 撰寫郵件' and two icons: a blue document icon and a blue paper plane icon. The main area contains fields for 'CC/BCC:', '主旨:', and a large text area. At the bottom, there is a status bar showing 'Paragraphs: 2, Words: 0' and two options: '☐ !列為重要信件' and '☑ 要求回覆 (只適用於 內聯網收件人)'.



The iOS iMail compose screen shows a green header with a back arrow, '更多', and the title '電郵'. Below the header is a white bar with 'X 撰寫郵件' and two icons: a blue document icon and a blue paper plane icon. The main area contains a text area with a rich text toolbar above it. At the bottom, there is a status bar showing 'Paragraphs: 2, Words: 0' and two options: '☐ !列為重要信件' and '☑ 要求回覆 (只適用於 內聯網收件人)'.

網上學習表(eLearning Timetable)



Android

iOS

1. 選擇 [網上學習表]。



網上學習表(eLearning Timetable)



Android

iOS

2. 點選 [日期] 檢視
網上學習表。

系統會以橙色標示當
天日期。

網上學習表

28/02 - 06/03/2021

28	01	02	03	04	05	06
日	一	二	三	四	五	六

CHI - F.1 Chinese Language

👁 [停課第八週]- 我和我的唐山
到期日: 2021-03-31 23:55

ENG - F.1 English Language

👁 Week Ten - Unit 20 Prepositions of Time

Math - F.1 Mathematics

👁 四則運算

🔗 Chemistry 1 _ TASK_with hide task (not yet start)
到期日: 2021-03-10 01:17

網上學習表

28/02 - 06/03/2021

28	01	02	03	04	05	06
日	一	二	三	四	五	六

CHI - F.1 Chinese Language

👁 [停課第八週]- 我和我的唐山
到期日: 2021-03-31 23:55

ENG - F.1 English Language

👁 Week Ten - Unit 20 Prepositions of Time

Math - F.1 Mathematics

👁 四則運算

🔗 Chemistry 1 _ TASK_with hide task (not yet start)
到期日: 2021-03-10 01:17

小組訊息(Group Message)



Android

iOS

1. 選擇 [小組訊息]。



小組訊息(Group Message)



Android

iOS

2. 選擇小組。



The Android app interface shows a green header bar with a hamburger menu icon, the text "小組訊息", a magnifying glass icon, and a speaker icon. Below the header, there are two message cards. The first card, titled "親親義工日" with the date "2021/02/09", is highlighted with a red border. It contains the text "鍾小澍" and "準時出席!". The second card, titled "6A" with the date "2021/01/07", contains the text "黎小欣" and "加入 Zoom 會議...", and has a green circle with the number "2" in the bottom right corner.



The iOS app interface shows a green header bar with a back arrow icon, the text "更多", "小組訊息", and a speaker icon. Below the header, there is a search bar with the placeholder text "Buscar". Below the search bar, there are two message cards. The first card, titled "親親義工日" with the date "2021/02/09", is highlighted with a red border. It contains the text "鍾小澍" and "準時出席!", and has a green circle with the number "13" in the bottom right corner. The second card, titled "6A" with the date "2021/01/07", contains the text "黎小欣" and "加入 Zoom 會議...", and has a green circle with the number "2" in the bottom right corner.


小組訊息(Group Message)





Android

iOS

3. 輸入訊息，按 [傳送] / [send]，發送訊息。

：發送圖片

：錄音。

按 [小組資訊] /  檢視組員名單。



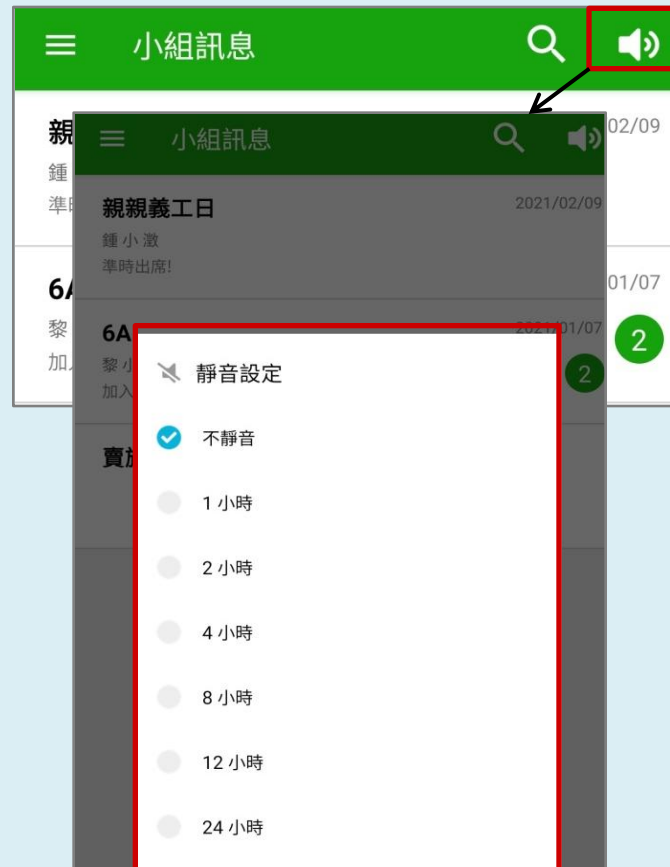
小組訊息(Group Message)



Android

iOS

4. 按  選擇靜音設定。



小組訊息(Group Message)



Android

iOS

5. 訊息處理。

長按訊息可



回覆

: 回覆訊息。



刪除

: 刪除訊息。



複製

: 複製訊息。



轉寄

: 轉寄訊息。



學校資訊(School Info)



Android

iOS

1. 選擇 [學校資訊] 。



學校資訊(School Info)



Android

iOS

2. 根據學校設定，可
檢視學校不同資訊。



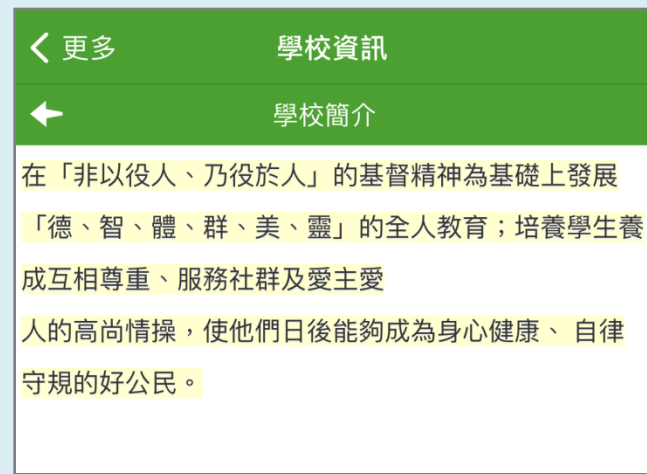
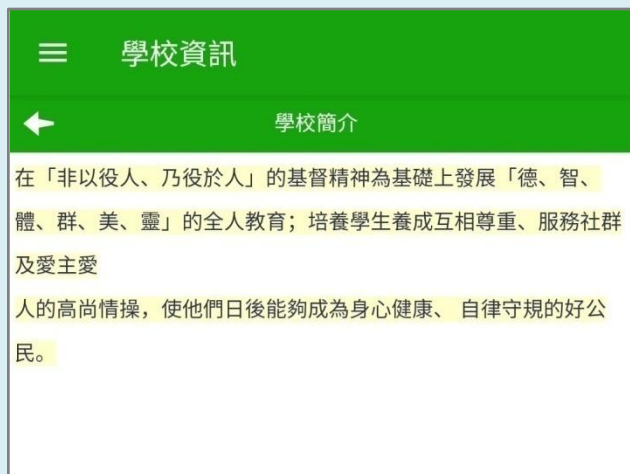
學校資訊(School Info)



Android

iOS

3. [學校資訊] > [學校概覽] > [學校簡介]。



學校資訊(School Info)



Android

iOS

4. [學校資訊] > [學生支援] > [升學及就業輔導] > [成員] / [宗旨]。



我的帳戶(My Accounts)



Android

iOS

新增帳戶

1. 選擇 [我的帳戶]，按 [+] 新增帳戶。



我的帳戶(My Accounts)




Android

iOS

登出/刪除帳戶

- 點選或移動學校橫額，然後選擇[登出]或[刪除]帳戶。

按 ，選擇 [登出] 或 [刪除] 帳戶。



由右至左滑動學校橫額，然後選擇 [登出] 或 [刪除] 帳戶。



我的帳戶(My Accounts)



Android

iOS

更改帳戶密碼

3. 選擇 [更改密碼]
4. 輸入目前的密碼、新密碼，然後再次輸入新密碼，按 [確定] 或 [✓] 完成。

The Android app interface shows the '我的帳戶' (My Account) screen. At the top, there's a green header with a plus icon. Below it, the user's profile is displayed with the ID 'XTE0022' and the name '家長, 鍾小晴 (家長)'. A photo of a young girl is shown. To the right of the profile, there are three buttons: '登出' (Logout), '更改密碼' (Change Password), and '刪除' (Delete). The '更改密碼' button is highlighted with a red box. An arrow points from this button to a '更改密碼' (Change Password) dialog box. The dialog box has a green header with a back arrow and a checkmark icon. It contains three input fields: '目前的密碼' (Current Password), '新密碼' (New Password), and '再次輸入新密碼' (Re-enter New Password). Below the input fields, there is a note: '為加強閣下的帳戶保安，請避免使用和登入名稱相同的密碼。' (To strengthen your account security, please avoid using the same password as your login name). At the bottom, there is a red warning: '# 使用至少由6個英文字母及數字混合組成的密碼，以加強戶口的安全性!' (Use a password of at least 6 English letters and numbers to strengthen account security!).

The iOS app interface shows the '我的帳戶' (My Account) screen. At the top, there's a green header with a plus icon. Below it, the user's profile is displayed with the name '家長, 鍾小澈 (家長)' and a photo of a young girl. To the right of the profile, there are three buttons: '登出' (Logout), '更改密碼' (Change Password), and '刪除' (Delete). The '更改密碼' button is highlighted with a red box. An arrow points from this button to a '更改密碼' (Change Password) dialog box. The dialog box has a green header with '返回' (Return), '更改密碼', and '確定' (Confirm) buttons. It contains three input fields: '目前的密碼' (Current Password), '新密碼' (New Password), and '再次輸入新密碼' (Re-enter New Password). Below the input fields, there is a note: '為加強閣下的帳戶保安，請避免使用和登入名稱相同的密碼。' (To strengthen your account security, please avoid using the same password as your login name). At the bottom, there is a red warning: '# 使用至少由6個英文字母及數字混合組成的密碼，以加強戶口的安全性!' (Use a password of at least 6 English letters and numbers to strengthen account security!).

用戶指南(User Guide)



選擇 [用戶指南]，瀏覽相關資料。

Android



iOS



家長專頁(Parents Website)



Android

iOS

選擇 [家長專頁]，瀏覽相關資料。





完

多謝選用eClass Parent App

如忘記密碼請致電校務處重設

如有問題，歡迎致電／電郵至

家長支援熱線：

(852) 3913 3211

家長支援電郵：

parent@eClass.hk

亦可瀏覽家長專頁：

<https://parents.eclass.com.hk/>